

# HOSPITAL CIVIL DE GUADALAJARA


## ESTADOS FINANCIEROS AL 31 DE OCTUBRE 2014

### CONTENIDO

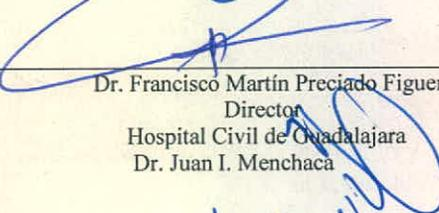
- I. Estado de Posición Financiera, Balance General
  
- II. Estado de Resultados
  
- III. Origen y Aplicación de Recursos
  
- IV. Balanza de Comprobación
  
- V. Anexos del Catálogo por Cuenta


<b>ACTIVO</b>		<b>PASIVO</b>	
<b>ACTIVO</b>		<b>PASIVO</b>	
<b>DISPONIBLE</b>		<b>PASIVO</b>	
Fondos fijos	157,000.00	Impuestos por pagar	27,362,213.75
Bancos	413,215,859.85	Acreedores diversos	112,930,815.49
		Descuentos en nomina	49,937,677.32
		Proveedores	491,982,120.87
<b>Total DISPONIBLE</b>	<b>413,372,859.85</b>	<b>Total PASIVO</b>	<b>682,212,827.43</b>
<b>CIRCULANTE</b>			
Anticipo a Proveedores	1,328,458.65		
Deudores Diversos	1,032,704.43		
<b>Total CIRCULANTE</b>	<b>2,361,163.08</b>		
<b>ALMACENES</b>			
Materiales y suministros	162,898,376.86	<b>SUMA DEL PASIVO</b>	<b>682,212,827.43</b>
<b>Total ALMACENES</b>	<b>162,898,376.86</b>	<b>CAPITAL</b>	
<b>FIJO</b>		<b>PATRIMONIO</b>	
Bienes Muebles e inmuebles	1,717,974,620.04	Patrimonio	11,041.99
Inversion Pub lica	165,194,727.98	Patrimonio por Aportacion	38,171,790.00
Depreciaciones	-854,610,112.87	Resultado ejercicios anteriores	547,934,522.19
<b>Total FIJO</b>	<b>1,028,559,235.15</b>	<b>Total PATRIMONIO</b>	<b>586,117,354.18</b>
<b>DIFERIDO</b>			
Depositos en Garantia	68,145.00		
Subsidio para el empleo	18,513.16		
Activos Intangibles	12,977,716.95		
Amortizacion Activos Intangibles	-7,782,499.28		
<b>Total DIFERIDO</b>	<b>5,281,875.83</b>	Utilidad o (perdida) del Ejercicio	344,143,329.16
<b>Total ACTIVO</b>	<b>1,612,473,510.77</b>	<b>SUMA DEL CAPITAL</b>	<b>930,260,683.34</b>
<b>SUMA DEL ACTIVO</b>	<b>1,612,473,510.77</b>	<b>SUMA DEL PASIVO Y CAPITAL</b>	<b>1,612,473,510.77</b>


  
Dr. Héctor Raúl Pérez Gómez  
Director General

  
Mtro. Lucio Castellanos Oregel  
Contralor General Interno

  
Dr. Benjamin Becerra Rodriguez  
Director  
Antiguo Hospital Civil de Guadalajara  
Fray Antonio Alcalde

  
Dr. Francisco Martín Preciado Figueroa  
Director  
Hospital Civil de Guadalajara  
Dr. Juan I. Menchaca

  
Dr. Benjamín Gálvez Gálvez  
Subdirector General Administrativo

  
L.A.P. Benjamín Amezcua Ascencio  
Coordinadora General de Finanzas

CUENTAS DE ORDEN

Presupuesto de Egresos por Ejercer	561,264,170.62	
Presupuesto de Egresos Comprometido	623,810,210.87	
Presupuesto de Egresos Devengado	189,320,603.98	
Presupuesto de Egresos Ejercido	196,199,033.08	
Presupuesto de Egresos Pagado	3,309,247,334.08	
Mercancias en contingencia	3,122,605.30	
Seguro Popular c.o.	226,937,671.00	
Cuotas de Recuperacion	34,745.00	
Presupuesto de Egresos Aprobado		4,856,472,692.25
Presupuesto de Egreos Modificado		23,368,660.38
Contingencia en Mercancias		3,122,605.30
c.o. Seguro Popular		226,937,671.00
Recuperacion de Cuotas		34,745.00
SUMA CUENTAS DE ORDEN	5,109,936,373.93	5,109,936,373.93

	Periodo	%	Acumulado	%
<b>Ingresos</b>				
<b>RESULTADOS ACREEDORAS</b>				
Por aportaciones				
Estatales	189,865,577.00	54.50	1,889,842,381.71	51.79
Federales	42,508,470.00	12.20	476,699,385.00	13.06
Total Por aportaciones	232,374,047.00	66.70	2,366,541,766.71	64.86
Por actividades propias				
Cuotas de Recuperacion	103,948,570.27	29.84	1,178,501,767.86	32.30
Rendimientos financieros	713,950.23	0.20	5,964,621.98	0.16
Otras percepciones	2,572,494.10	0.74	37,886,436.27	1.04
Total Por actividades propias	107,235,014.60	30.78	1,222,352,826.11	33.50
Por donativos	823,196.27	0.24	6,278,860.15	0.17
Trasposos				
Total Trasposos	0.00	0.00	0.00	0.00
Transferencia de Unidad Administradora Dr. Juan I. Menchaca	0.00	0.00	0.30	0.00
Total Transferencia de Unidad Administradora	0.00	0.00	0.30	0.00
Ingresos Federales ( Salud ) Otros Estimulos Fiscales	7,953,787.00	2.28	53,654,144.00	1.47
Total Ingresos Federales ( Salud )	7,953,787.00	2.28	53,654,144.00	1.47
Total RESULTADOS ACREEDORAS	348,386,044.87	100.00	3,648,827,597.27	100.00
<b>Total Ingresos</b>	348,386,044.87	100.00	3,648,827,597.27	100.00
<b>Egresos</b>				
<b>RESULTADOS DEUDORAS</b>				
Servicios personales	210,947,149.81	60.55	1,770,341,867.62	48.52
Materiales y suministros	127,615,378.95	36.63	1,063,558,520.91	29.15
Servicios generales	31,918,905.44	9.16	322,076,264.82	8.83
Gastos Financieros	46,783.33	0.01	584,327.69	0.02
Amortizacion de Activos Intangibles	324,132.45	0.09	3,228,274.50	0.09
Erogaciones extraordinarias	127,715.92	0.04	233,172.82	0.01
Proyectos prioritarios	2,747,348.95	0.79	18,766,320.88	0.51
Total RESULTADOS DEUDORAS	373,727,414.85	107.27	3,178,788,749.24	87.12
DEPRECIACIONES				
Depreciacion del ejercicio	13,333,679.70	3.83	125,882,019.13	3.45
Total DEPRECIACIONES	13,333,679.70	3.83	125,882,019.13	3.45
RADICACIONES A UNIDAD ADMINISTRADORA				
Antiguo Hospital Civil de Guadalajara	13,503.08	0.00	13,502.74	0.00
Hospital Dr Juan I Menchaca	0.02	0.00	-3.00	0.00
Total RADICACIONES A UNIDAD ADMINISTRADORA	13,503.10	0.00	13,499.74	0.00
<b>Total Egresos</b>	387,074,597.65	111.11	3,304,684,268.11	90.57
<b>Utilidad (o Pérdida)</b>	-38,688,552.78	-11.11	344,143,329.16	9.43

Cuenta	Nombre	SalDOS Iniciales		Cargos	Abonos	SalDOS Actuales	
		Deudor	AcreeDor			Deudor	AcreeDor
*1-1000	Fondos fijos	157,000.00		0.00	0.00	157,000.00	
1-2000	Bancos	430,000,323.79		33,978.50	16,818,442.44	413,215,859.85	
12-0350	Anticipo a Proveedores	1,328,458.65		0.00	0.00	1,328,458.65	
12-0600	Deudores Diversos	1,084,453.95		20,370.58	72,120.10	1,032,704.43	
14-2000	Materiales y suministros	142,478,322.03		21,779,761.52	1,359,706.69	162,898,376.86	
15-5000	Bienes Muebles e inmuebl..	1,670,297,371...		47,677,248.44	0.00	1,717,974,620...	
15-6000	Inversion Pub lica	159,614,641.86		5,580,086.12	0.00	165,194,727.98	
20-5000	Depreciaciones	841,276,433.17		-13,333,679.70	0.00	854,610,112.87	
17-0002	Depositos en Garantia	68,145.00		0.00	0.00	68,145.00	
17-0003	Subsidio para el empleo	424.87		18,088.29	0.00	18,513.16	
17-0004	Activos Intangibles	12,965,298.13		12,418.82	0.00	12,977,716.95	
17-0005	Amortizacion Activos Inta..	7,458,366.83		-324,132.45	0.00	7,782,499.28	
20-0100	Impuestos por pagar	21,365,318.07		0.00	5,996,895.68	27,362,213.75	
20-0200	AcreeDores diversos	135,875,982.51		28,909,305.00	5,964,137.98	112,930,815.49	
20-0400	Descuentos en nomina	41,695,086.46		0.00	8,242,590.86	49,937,677.32	
20-0500	Proveedores	401,374,016.72		0.00	90,608,104.15	491,982,120.87	
00-0300	Patrimonio	11,041.99		0.00	0.00	11,041.99	
00-0350	Patrimonio por Aportacion	38,171,790.00		0.00	0.00	38,171,790.00	
00-0400	Resultado ejercicios anteri..	547,934,522.19		0.00	0.00	547,934,522.19	
00-0450	Resultado del ejercicio	0.00		73,138,773.36	73,138,773.36	0.00	
41-1100	Estatales	1,699,976,804...		233,503,038.75	423,368,615.75	1,889,842,381...	
41-1200	Federales	434,190,915.00		26,308,744.44	68,817,214.44	476,699,385.00	
41-2010	Cuotas de Recuperacion	1,074,553,197...		0.00	103,948,570.27	1,178,501,767...	
41-2020	Rendimientos financieros	5,250,671.75		0.00	713,950.23	5,964,621.98	
41-2023	Otras percepciones	35,313,942.17		0.00	2,572,494.10	37,886,436.27	
41-3000	Por donativos	5,455,663.88		0.00	823,196.27	6,278,860.15	
41-5044	Fray Antonio Alcalde	0.00		87,449,802.87	87,449,802.87	0.00	
41-5045	Dr. Juan I. Menchaca	0.30		66,963,190.54	66,963,190.54	0.30	
41-6061	Otros Estimulos Fiscales	45,700,357.00		0.00	7,953,787.00	53,654,144.00	
00-1000	Servicios personales	1,559,394,717...		210,947,149.81	0.00	1,770,341,867...	
00-2000	Materiales y suministros	935,943,141.96		127,615,378.95	0.00	1,063,558,520...	
00-3000	Servicios generales	290,157,359.38		31,918,905.44	0.00	322,076,264.82	
0-5000	Gastos Financieros	537,544.36		46,783.33	0.00	584,327.69	
00-6000	Amortizacion de Activos In..	2,904,142.05		324,132.45	0.00	3,228,274.50	
00-8000	Erogaciones extraordinarias	105,456.90		127,715.92	0.00	233,172.82	
00-9000	Proyectos prioritarios	16,018,971.93		2,747,348.95	0.00	18,766,320.88	
55-0000	Depreciacion del ejercicio	112,548,339.43		13,333,679.70	0.00	125,882,019.13	
60-0804	Antiguo Hospital Civil de G..	-0.34		249,742,806.94	249,729,303.86	13,502.74	
60-0805	Hospital Dr Juan I Mencha..	-3.02		164,495,472.76	164,495,472.74	-3.00	
	Total cuentas no impresas		0.00	0.00	0.00	0.00	0.00
			0.00				0.00
	Sumas Iguales:	5,335,604,110...	1,379,036,369...	1,379,036,369...	5,779,550,391...	5,779,550,391...	
		5,335,604,110...				5,779,550,391...	

	<b>Origen</b>	<b>Aplicación</b>
Resultado del periodo		38,688,552.78
<b>ACTIVO</b>		
Bancos	16,784,463.94	
Deudores Diversos	51,749.52	
Materiales y suministros		20,420,054.83
Bienes Muebles e inmuebles		47,677,248.44
Inversion Pub lica		5,580,086.12
Depreciaciones	13,333,679.70	
Subsidio para el empleo		18,088.29
Activos Intangibles		12,418.82
Amortizacion Activos Intangibles	324,132.45	
<b>CAMBIO EN ACTIVO</b>	<b>30,494,025.61</b>	<b>73,707,896.50</b>
<b>PASIVO</b>		
Impuestos por pagar	5,996,895.68	
Acreedores diversos		22,945,167.02
Descuentos en nomina	8,242,590.86	
Proveedores	90,608,104.15	
<b>CAMBIO EN PASIVO</b>	<b>104,847,590.69</b>	<b>22,945,167.02</b>
<b>CAPITAL</b>		
<b>CAMBIO EN CAPITAL</b>	<b>0.00</b>	<b>0.00</b>
<b>TOTAL</b>	<b>135,341,616.30</b>	<b>135,341,616.30</b>

Cuenta	Nombre	Saldos Iniciales		Cargos	Abonos	Saldos Actuales	
		Deudor	Acreedor			Deudor	Acreedor
-0011	DISPONIBLE	430,157,323.79		33,978.50	16,818,442.44	413,372,859.85	
1-1000	Fondos fijos	157,000.00		0.00	0.00	157,000.00	
11-2000	Bancos	430,000,323.79		33,978.50	16,818,442.44	413,215,859.85	
00-0012	CIRCULANTE	2,412,912.60		20,370.58	72,120.10	2,361,163.08	
12-0350	Anticipo a Proveedores	1,328,458.65		0.00	0.00	1,328,458.65	
12-0600	Deudores Diversos	1,084,453.95		20,370.58	72,120.10	1,032,704.43	
00-0014	ALMACENES	142,478,322.03		21,779,761.52	1,359,706.69	162,898,376.86	
14-2000	Materiales y suministros	142,478,322.03		21,779,761.52	1,359,706.69	162,898,376.86	
00-0015	FIJO	988,635,580.29		39,923,654.86	0.00	1,028,559,235.15	
15-5000	Bienes Muebles e inmuebles	1,670,297,371.60		47,677,248.44	0.00	1,717,974,620.04	
15-6000	Inversion Pub lica	159,614,641.86		5,580,086.12	0.00	165,194,727.98	
20-5000	Depreciaciones	841,276,433.17		-13,333,679.70	0.00	854,610,112.87	
00-0017	DIFERIDO	5,575,501.17		-293,625.34	0.00	5,281,875.83	
17-0002	Depositos en Garantia	68,145.00		0.00	0.00	68,145.00	
17-0003	Subsidio para el empleo	424.87		18,088.29	0.00	18,513.16	
17-0004	Activos Intangibles	12,965,298.13		12,418.82	0.00	12,977,716.95	
17-0005	Amortizacion Activos Intangib..	7,458,366.83		-324,132.45	0.00	7,782,499.28	
20-0100	Impuestos por pagar	21,365,318.07		0.00	5,996,895.68	27,362,213.75	
20-0200	Acreedores diversos	135,875,982.51		28,909,305.00	5,964,137.98	112,930,815.49	
20-0400	Descuentos en nomina	41,695,086.46		0.00	8,242,590.86	49,937,677.32	
20-0500	Proveedores	401,374,016.72		0.00	90,608,104.15	491,982,120.87	
00-0300	Patrimonio	11,041.99		0.00	0.00	11,041.99	
00-0350	Patrimonio por Aportacion	38,171,790.00		0.00	0.00	38,171,790.00	
00-0400	Resultado ejercicios anterio..	547,934,522.19		0.00	0.00	547,934,522.19	
00-0401	Ejercicio Anteriores	547,934,522.19		0.00	0.00	547,934,522.19	
00-0450	Resultado del ejercicio	0.00		73,138,773.36	73,138,773.36	0.00	
41-1000	Por aportaciones	2,134,167,719.71		259,811,783.19	492,185,830.19	2,366,541,766.71	
41-1100	Estatales	1,699,976,804.71		233,503,038.75	423,368,615.75	1,889,842,381.71	
41-1200	Federales	434,190,915.00		26,308,744.44	68,817,214.44	476,699,385.00	
41-2000	Por actividades propias	1,115,117,811.51		0.00	107,235,014.60	1,222,352,826.11	
41-2010	Cuotas de Recuperacion	1,074,553,197.59		0.00	103,948,570.27	1,178,501,767.86	
41-2020	Rendimientos financieros	5,250,671.75		0.00	713,950.23	5,964,621.98	
41-2023	Otras percepciones	35,313,942.17		0.00	2,572,494.10	37,886,436.27	
41-3000	Por donativos	5,455,663.88		0.00	823,196.27	6,278,860.15	
41-5000	Transferencia de Unidad Ad..	0.30		154,412,993.41	154,412,993.41	0.30	
41-5044	Fray Antonio Alcalde	0.00		87,449,802.87	87,449,802.87	0.00	
41-5045	Dr. Juan I. Menchaca	0.30		66,963,190.54	66,963,190.54	0.30	
41-6000	Ingresos Federales ( Salud )	45,700,357.00		0.00	7,953,787.00	53,654,144.00	
41-6061	Otros Estimulos Fiscales	45,700,357.00		0.00	7,953,787.00	53,654,144.00	
00-1000	Servicios personales	1,559,394,717.81		210,947,149.81	0.00	1,770,341,867.62	
00-2000	Materiales y suministros	935,943,141.96		127,615,378.95	0.00	1,063,558,520.91	
00-3000	Servicios generales	290,157,359.38		31,918,905.44	0.00	322,076,264.82	
00-5000	Gastos Financieros	537,544.36		46,783.33	0.00	584,327.69	
00-6000	Amortizacion de Activos Int..	2,904,142.05		324,132.45	0.00	3,228,274.50	
00-8000	Erogaciones extraordinarias	105,456.90		127,715.92	0.00	233,172.82	
00-9000	Proyectos prioritarios	16,018,971.93		2,747,348.95	0.00	18,766,320.88	
J-0000	Depreciacion del ejercicio	112,548,339.43		13,333,679.70	0.00	125,882,019.13	
60-0804	Antiguo Hospital Civil de Gu..	-0.34		249,742,806.94	249,729,303.86	13,502.74	
60-0805	Hospital Dr Juan I Menchaca	-3.02		164,495,472.76	164,495,472.74	-3.00	

Cuenta	Nombre	Saldos Iniciales		Cargos	Abonos	Saldos Actuales	
		Deudor	Acreedor			Deudor	Acreedor
0-0822	Presupuesto de Egresos por..	822,518,149.98		0.00	261,253,979.36		561,264,170.62
70-0824	Presupuesto de Egresos Co..	783,178,244.35		0.00	159,368,033.48		623,810,210.87
70-0825	Presupuesto de Egresos De..	157,205,139.87		32,115,464.11	0.00		189,320,603.98
70-0826	Presupuesto de Egresos Eje..	159,258,942.83		36,940,090.25	0.00		196,199,033.08
70-0827	Presupuesto de Egresos Pa..	2,956,616,858.72		352,630,475.36	0.00		3,309,247,334.08
00-0730	Mercancias en contingencia	3,122,605.30		0.00	0.00		3,122,605.30
00-0740	Seguro Popular c.o.	244,937,671.00		0.00	18,000,000.00		226,937,671.00
00-0750	Cuotas de Recuperacion	34,745.00		0.00	0.00		34,745.00
00-0821	Presupuesto de Egresos Ap..	4,856,472,692.25		0.00	0.00		4,856,472,692.25
00-0823	Presupuesto de Egreos Mod..	22,304,643.50		0.00	1,064,016.88		23,368,660.38
00-0830	Contingencia en Mercancias	3,122,605.30		0.00	0.00		3,122,605.30
00-0840	c.o. Seguro Popular	244,937,671.00		18,000,000.00	0.00		226,937,671.00
00-0850	Recuperacion de Cuotas	34,745.00		0.00	0.00		34,745.00

# HOSPITAL CIVIL DE GUADALAJARA

## CONTENIDO

- I. Notas a Estados Financieros al 31 Octubre del 2014



## HOSPITAL CIVIL DE GUADALAJARA

Notas a los Estados Financieros OPD Hospital Civil de Guadalajara Octubre 2014

### Generales:

*Los Estados Financieros del OPD Hospital Civil de Guadalajara se realizaron integrando la información financiera generada por las unidades administradoras que conforman este Organismo, las cuales se enlistan a continuación, con fecha de corte al 31 de Octubre del 2014.*

- Dirección General
- Antiguo Hospital Civil de Guadalajara "Fray Antonio Alcalde"
- Hospital Civil de Guadalajara "Dr. Juan I. Menchaca"

*El registro contable para el Estado Financiero, se efectuó a nivel de cuentas de mayor respetando la estructura del catálogo de cuentas, elaborando para dicho fin la hoja de trabajo para la integración de saldos de cuentas de balance y de cuentas de resultados.*

*Se continúa con homologación en las nomenclaturas de las diferentes cuentas tanto del Balance General como del Estado de Resultados de las 3 unidades que componen este OPD Hospital Civil de Guadalajara.*

OPD HOSPITAL CIVIL DE GUADALAJARA  
SUBDIRECCION GENERAL ADMINISTRATIVA  
COORDINACION GENERAL DE FINANZAS

ESTADO DE POSICION FINANCIERA AL 31 DE OCTUBRE 2014

ACTIVO	DIRECCION GENERAL		MOV POR CONSOLIDACION		DG D/A	FRAY A ALCALDE		MOV POR CONSOLIDACION		FAA D/A	DR JUAN I. MENCHACA		MOV POR CONSOLIDACION		JIM D/A	ACUMULADO		NOTAS	
	Debe	Haber	Debe	Haber		Debe	Haber	Debe	Haber		Debe	Haber	Debe	Haber		Debe	Haber		
DISPONIBLE																			
Fondos Fijos	157,000.00				157,000.00													157,000.00	
Bancos	412,013,499.11				412,013,499.11		536,829.41			536,829.41		665,531.33			665,531.33		413,216,859.89		
<b>TOTAL DE DISPONIBLE CIRCULANTE</b>	<b>412,170,499.11</b>				<b>412,170,499.11</b>		<b>536,829.41</b>			<b>536,829.41</b>		<b>665,531.33</b>			<b>665,531.33</b>		<b>413,372,859.85</b>		
Fondos Fijos Revertibles	1,900,000.00				1,900,000.00				1,100,000.00	1,100,000.00				800,000.00	800,000.00				
Deudores Diversos	460,271.90				460,271.90		459,857.24			459,857.24		112,575.29			112,575.29		1,032,704.43		
Anticipo a Proveedores							1,328,458.85			1,328,458.85							1,328,458.85		
<b>TOTAL DE CIRCULANTE</b>	<b>2,360,271.90</b>				<b>2,360,271.90</b>		<b>1,788,315.89</b>		<b>1,100,000.00</b>	<b>1,788,315.89</b>		<b>112,575.29</b>		<b>800,000.00</b>	<b>687,424.71</b>		<b>2,361,163.08</b>		
ALMACEN																			
Materiales y suministros							107,892,152.27			107,892,152.27		55,006,224.59			55,006,224.59		162,898,376.86		
FLUJO																			
Bienes Muebles e Inmuebles	130,259,046.30				130,259,046.30		913,700,142.21			913,700,142.21		674,015,431.53			674,015,431.53		1,717,974,620.04		
Inversión Pública							139,173,273.10			139,173,273.10		26,021,454.86			26,021,454.86		105,194,727.98		
Depreciaciones	98,879,767.88				98,879,767.88		469,570,643.96			469,570,643.96		206,050,699.03			206,050,699.03		854,610,112.87		
<b>TOTAL DE FLUJO</b>	<b>31,279,278.42</b>				<b>31,279,278.42</b>		<b>563,293,769.35</b>			<b>563,293,769.35</b>		<b>413,986,187.38</b>			<b>413,986,187.38</b>		<b>1,028,569,236.15</b>		
DIFERIDO																			
Subsidio para el Empleo	18,513.16				18,513.16														
Depositos en Garantía							68,145.00			68,145.00							68,145.00		
Activos Intangibles	12,977,716.95				12,977,716.95												12,977,716.95		
Amortización Activos Intangibles	7,782,499.28				7,782,499.28												7,782,499.28		
<b>TOTAL DE DIFERIDO</b>	<b>5,213,730.83</b>				<b>5,213,730.83</b>		<b>68,145.00</b>			<b>68,145.00</b>							<b>5,281,875.83</b>		
<b>TOTAL DE ACTIVO</b>	<b>451,023,780.26</b>				<b>451,023,780.26</b>		<b>693,570,211.92</b>		<b>1,100,000.00</b>	<b>692,478,211.92</b>		<b>469,770,518.59</b>		<b>800,000.00</b>	<b>468,970,518.59</b>		<b>1,612,473,510.77</b>		
PASIVO																			
Impuestos por pagar	27,362,213.75				27,362,213.75													27,362,213.75	
Proveedores							289,063,889.72			289,063,889.72		202,018,231.15			202,018,231.15		491,962,120.87		
Acreedores Diversos	39,478,512.95				39,478,512.95		73,452,302.54			73,452,302.54							112,930,815.49		
Descuentos en Nómina	49,937,877.32				49,937,877.32				1,100,000.00				800,000.00	800,000.00			49,937,877.32		
Fondos fijos radicados por pagar																			
Documentos por Pagar																			
Deuda Pública																			
<b>TOTAL PASIVO</b>	<b>116,778,404.02</b>				<b>116,778,404.02</b>		<b>364,516,192.26</b>		<b>1,100,000.00</b>	<b>363,416,192.26</b>		<b>202,818,231.15</b>		<b>800,000.00</b>	<b>202,018,231.15</b>		<b>682,212,827.43</b>		
CAPITAL																			
PATRIMONIO																			
patrimonio							11,041.99			11,041.99								11,041.99	
patrimonio por aportación							38,171,790.00			38,171,790.00								38,171,790.00	
Resultado de ejercicios anteriores	214,359,538.59				214,359,538.59		68,917,665.53			68,917,665.53		264,657,318.07			264,657,318.07		547,934,522.19		
Resultado del ejercicio	119,885,837.65				119,885,837.65		221,962,522.14			221,962,522.14		2,294,969.37			2,294,969.37		344,143,329.16		
<b>SUMA DEL CAPITAL</b>	<b>334,245,376.24</b>				<b>334,245,376.24</b>		<b>329,063,019.66</b>			<b>329,063,019.66</b>		<b>266,952,287.44</b>			<b>266,952,287.44</b>		<b>930,260,683.34</b>		
<b>SUMAS TOTALES</b>	<b>451,023,780.26</b>	<b>451,023,780.26</b>			<b>451,023,780.26</b>		<b>693,578,211.92</b>	<b>693,578,211.92</b>	<b>1,100,000.00</b>	<b>692,478,211.92</b>		<b>469,770,518.59</b>	<b>469,770,518.59</b>	<b>800,000.00</b>	<b>800,000.00</b>		<b>1,612,473,510.77</b>	<b>1,612,473,510.77</b>	
MERCANCIAS EN CONTINGENCIA							2,481,789.10					640,816.20					3,122,605.30		
CONTINGENCIA EN MERCANCIAS							47,877,917.00		2,481,789.10			179,059,754.00		640,816.20			3,122,605.30		
SEGURO POPULAR C.O.								47,877,917.00				179,059,754.00					226,937,671.00		
C.O. SEGURO POPULAR												34,745.00					34,745.00		
CUOTAS DE RECUPERACION																			
RECUPERACION DE CUOTAS																			

OPD HOSPITAL CIVIL DE GUADALAJARA  
SUBDIRECCION GENERAL ADMINISTRATIVA  
COORDINACION GENERAL DE FINANZAS

ESTADO DE RESULTADOS DEL 1º AL 31 DE OCTUBRE 2014

	DIRECCION GENERAL		MOV POR CONSOLIDACION		DG D/A	FRAY A. ALCALDE		MOV POR CONSOLIDACION		FAA D/A	DR JUAN I. MENCHACA		MOV POR CONSOLIDACION		JIM D/A	ACUMULADO		NOTAS	
	Debe	Haber	Debe	Haber		Debe	Haber	Debe	Haber		Debe	Haber	Debe	Haber		Debe	Haber		
<b>INGRESOS</b>																			
<b>RESULTADOS ACREEDORAS</b>																			
Ingresos Via Presupuesto																			
Estatales	1,889,842,381.71				1,889,842,381.71	964,552,360.12		- 964,552,360.12				800,491,882.28		- 800,491,882.28				1,889,842,381.71	
Federales	476,699,385.00				476,699,385.00	294,979,896.69		- 294,979,896.69										476,699,385.00	
Ingresos por Melcoimas																			
TOTAL APORTACIONES	2,366,541,766.71				2,366,541,766.71	1,259,532,256.81		- 1,259,532,256.81				800,491,882.28		- 800,491,882.28				2,366,541,766.71	
Rec. Estatal Apoyo a Infraestructura 30 mdp																			
Por Actividades Propias																			
Cuotas de recuperación						753,628,854.23			753,628,854.23		424,872,913.63				424,872,913.63			1,178,501,767.86	
Rendimientos financieros	5,936,355.07				5,936,355.07	14,048.41			14,048.41		14,218.50				14,218.50			5,964,621.98	
Cebs percepciones	37,535,983.27				37,535,983.27						350,453.00				350,453.00			37,886,436.27	
TOTAL POR ACTIVIDADES PROPIAS	43,472,338.34				43,472,338.34	753,642,902.64			753,642,902.64		425,237,585.13				425,237,585.13			1,222,362,826.11	
FOR DONATIVOS																			
Direccion General	2,038,875.55				2,038,875.55														2,038,875.55
Articulo Hospital Civil de Guadalajara							3,772,946.18			3,772,946.18									3,772,946.18
Dr. Juan I. Menchaca												467,038.42			467,038.42				467,038.42
TOTAL DE DONATIVOS	2,038,875.55				2,038,875.55		3,772,946.18				3,772,946.18	467,038.42			467,038.42			6,278,860.15	
TRANSFERENCIA DE UNIDAD ADMINISTRADORA																			
Articulo Hospital Civil de Guadalajara	579,575,457.15				579,575,457.15	696,111,389.20		- 1,265,686,845.35		- 579,575,457.15									0.00
Nuevo Hospital Civil de Guadalajara	425,246,561.41				425,246,561.41						445,764,888.78			- 871,011,449.89	- 425,246,561.11			0.30	4
TRANSFERENCIA DE UNIDAD ADMINISTRADORA	1,004,822,018.56				1,004,822,018.56	696,111,389.20		- 1,265,686,845.35		- 579,575,457.15	445,764,888.78			- 871,011,449.89	- 425,246,561.11			0.30	
INGRESOS FEDERALES (neted)																			
Procedos																			
DGDF Fortalecimiento y Ampliación																			
DGDF Fortalecimiento 40'																			
DGDF Apoyo Ampliación y Equipamiento 52'																			
DGDF Fortalecimiento 68 5'																			
DGDF Traslado Deficit de Atención 15'																			
DGRLADE 37'																			
DOPPO																			
OVPIES																			
OTROS ESTIMULOS	53,654,144.00				53,654,144.00														53,654,144.00
TOTAL INGRESOS FEDERALES	53,654,144.00				53,654,144.00														53,654,144.00
Prestamo Banobras																			
Otros Ingresos																			
Banco de Leche																			
Nefrologia																			
TOTAL DE INGRESOS	3,470,529,143.18				3,470,529,143.18	2,703,069,493.63		- 2,629,219,102.16		177,840,391.67	1,671,961,394.61			- 1,671,603,332.17	458,062.44			3,648,827,997.27	
<b>EGRESOS</b>																			
<b>RESULTADOS DEUDORAS</b>																			
Servicios Personales	96,432,777.57				96,432,777.57	1,014,281,678.56			1,014,281,678.56	659,827,411.49					659,827,411.49			1,770,341,867.62	
Materiales y Suministros	4,045,360.08				4,045,360.08	670,389,612.33			670,389,612.33	389,124,548.50					389,124,548.50			1,063,556,520.91	
Servicios Generales	20,115,221.24				20,115,221.24	156,098,924.22			156,098,924.22	145,902,119.36					145,902,119.36			322,076,264.62	
Amortizacion Activos Intangibles	3,228,274.50				3,228,274.50														3,228,274.50
Erogaciones Extraordinarias	233,172.82				233,172.82														233,172.82
Gastos Financieros	564,327.69				564,327.69														564,327.69
Otros Proyectos	18,766,320.88				18,766,320.88														18,766,320.88
TOTAL DE RESULTADOS DEUDORAS	143,405,454.78				143,405,454.78	1,844,720,215.11			1,844,720,215.11	1,194,654,079.35					1,194,654,079.35			3,178,788,749.24	
DEPRECIACIONES																			
Depreciaciones del ejercicio	15,323,834.92				15,323,834.92	60,792,299.43			60,792,299.43	49,785,784.78					49,785,784.78			126,862,019.13	
TRANSFERENCIA A UNIDAD ADMINISTRADORA																			
Articulo Hospital Civil de Guadalajara	1,945,657,147.75				1,945,657,147.75	579,575,457.15		- 2,525,219,102.16		- 1,945,643,645.01									13,502.74
Nuevo Hospital Civil de Guadalajara	1,246,256,788.06				1,246,256,788.06						425,246,561.11			- 1,671,503,332.17	- 1,246,256,771.06			3.00	
TOTAL TRANSFERENCIA A UNIDAD ADMINISTRADORA	3,191,913,935.81				3,191,913,935.81	579,575,457.15		- 2,525,219,102.16		- 1,945,643,645.01	425,246,561.11			- 1,671,503,332.17	- 1,246,256,771.06			13,499.74	
TOTAL DE EGRESOS	3,350,643,305.51				3,350,643,305.51	2,481,096,971.69		- 2,525,219,102.16		44,122,130.47	1,669,666,425.24			- 1,671,503,332.17	- 1,838,606.63			3,304,684,288.11	
UTILIDAD (O PERDIDA)	119,885,837.65				119,885,837.65	221,962,522.14				221,962,522.14	2,284,989.37				2,284,989.37			344,143,329.16	

## Hoja de Trabajo para consolidación de Balance General:

### **Fondos Fijos Revolventes:**

*De acuerdo a la Normatividad vigente, se le denomina Fondos Fijos a los importes otorgados por la Dirección General a las Unidades Hospitalarias y se define como Fondo Revolvente a las asignaciones realizadas por la Dirección General a trabajadores del Organismo para ser utilizados en su revolvencia.*

*Las unidades hospitalarias presentan saldo cero, por corresponder a un recurso que la Dirección General registra en una cuenta deudora, y a su vez en las unidades administradoras, Dr. Juan I Menchaca y Fray Antonio Alcalde, en una cuenta acreedora. (1)*

*Se realiza modificación en el registro de consolidación en los fondos revolventes asignados por la Unidad Hospitalaria JIM a los funcionarios, integrando dicho monto a la cuenta de bancos ya que forman parte del fondo original, mostrando únicamente el saldo de los fondos fijos asignados por la Dirección General en el Estado Financiero Consolidado.*

## Hoja de Trabajo para consolidación de Estado de Resultados:


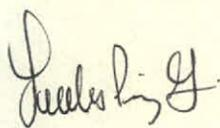
### **Asignación / Ingreso de unidad administradora**

*El importe de los ingresos registrados en las unidades administradoras Fray Antonio Alcalde y Dr. Juan I. Menchaca en la cuenta de resultados acreedora llamada **ESTATALES** corresponde al recurso que fue asignado por la Dirección General, también se adiciona una cuenta para la integración del apoyo a infraestructura y equipamiento, mismo que proviene del presupuesto otorgado por parte del Gobierno del Estado o la Federación.*

*De igual manera se registra el recurso recibido para programas especiales en la cuenta denominada **Ingresos Federales en Salud**.*

*Por parte de la Dirección General los importes antes mencionados son registrados en una cuenta de resultados deudora llamada **TRANSFERENCIAS A UNIDAD ADMINISTRADORA**.*

*Estos registros corresponden al uso del recurso presupuestal para pago de nómina y gastos de operación, asignado por el Gobierno del Estado y registrado en la unidad administradora Dirección General, como ingreso en la cuenta llamada **Ingresos Vía Presupuesto** integrada por las subcuentas **ESTATALES Y FEDERALES**.*



## Estado de Posición Financiera, Balance General

### **Bancos:**

Corresponde al recurso depositado en Banco Nacional de México S.A. así como en Banco Santander Mexicano, S.A. donde se abrieron cuentas para la administración de los siguientes conceptos:

Se integran cuentas de inversión, importes que originalmente son saldos de la cuenta de subsidio que se encuentran comprometidos para pago, que no están disponibles para operación.


Durante el mes de Agosto se abrieron dos nuevas cuentas las cuales recibirán recursos del programa (PROSOF), este recurso al mes de Octubre no se ha recibido.

<b>Antiguo Hospital Civil de Guadalajara</b>		
FONDOS FIJOS REVOLVENTES	16971	FAA
<b>Nuevo Hospital Civil de Guadalajara</b>		
FONDOS FIJOS REVOLVENTES	17137	JIM

<b>Dirección General Banamex</b>		
PROVEEDORES	16963	D.G.
NOMINA ESTATAL	17366	D.G.
CUOTAS DE RECUPERACION	21851	D.G.
FONAC	16300	D.G.
PROTOCOLO DE INVESTIGACION	103165	D.G.
CONGRESO DE AVANCES EN MED	103203	D.G.
GASTOS CATASTROFICOS	103491	D.G.
JUNTOS SI	103505	D.G.
SEGURO MEDICO SIGLO XXI	103548	D.G.
SEGURO POPULAR	103564	D.G.
GERIATRIA 26 MDP	103580	D.G.
APOYO PARA INFRAEST. Y SEGURIDAD 30MDP	108369	D.G.
APOYO FEDERAL PROSOFT 2014	1592636	D.G.
APOYO ESTATAL PROSOFT 2014	1592644	D.G.
<b>Dirección General Santander</b>		
NOMINA ESTATAL	7728-5	D.G.
NOMINA FEDERAL RAMO 33	7726-8	D.G.

*Yaciel Pérez G.*



En BANSI, S.A. Institución de Banca Múltiple

Dirección General		
PAGO PENSIONES	97199701	MN

Cuenta que se utiliza para el pago de las obligaciones por descuentos de nomina y cuotas patronales al IPE (Instituto de Pensiones del Estado).

**Anticipos a proveedores:**

En la unidad administrativa Fray Antonio Alcalde, Actualmente existen seis proveedores con anticipo de los cuales a 4 se le está gestionando la comprobación o cobro de los importes concedidos. En lo que se refiere a la Unidad Hospitalaria Dr. Juan I. Menchaca no hay anticipos a proveedores.

**Deudores Diversos:**

En la Dirección General y en la Unidad Hospitalaria Dr. Juan I. Menchaca esta cuenta, corresponde a las operaciones financieras realizadas con funcionarios y empleados por concepto de gastos de viáticos y gastos a comprobar, entre otros, además en la Unidad Hospitalaria Fray Antonio Alcalde se incluyen los apoyos por subrogaciones medicas; los cuales deben ser reembolsados o comprobados con oportunidad de acuerdo a la Normatividad vigente. Se tiene en constante depuración esta cuenta.

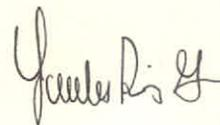

**Materiales y Suministros:**

Representa el valor que en almacenes de cada unidad administradora se tienen al mes de Octubre 2014, se sub-clasifican por partida presupuestal conforme al clasificador por objeto del gasto del Gobierno del Estado de Jalisco. En la Unidad Hospitalaria Fray Antonio Alcalde se incluyo dos partidas del capítulo 3000 por cambios en el Clasificador por Objeto del Gasto, donde se traslada materiales inventariables del capítulo 2000 al 3000.

**Activos Fijos:**

El registro de activos fijos se realiza conforme a la partida presupuestal que de acuerdo al clasificador por objeto del gasto le corresponda y representa el total de bienes que han sido adquiridos por este organismo.

Este rubro se sub-clasifica en inversión pública ya que se registran los pagos efectuados por la unidad administradora Fray Antonio Alcalde y Dr. Juan I. Menchaca correspondientes (Capitulo 6000) en el cual se identifica el recurso proporcionado por el gobierno federal para los programas PROCEDES (programa de calidad equidad y desarrollo en salud), DGDIF (Dirección General de desarrollo de la infraestructura física) y DGPLADE (Dirección General en Planeación y Desarrollo en Salud).



**Depreciaciones:**

En las unidades administrativas que componen el OPD Hospital Civil de Guadalajara efectúan las depreciaciones de manera mensual con el fin de homologar los procesos contables establecidos, registrando las depreciaciones de los bienes adquiridos por el organismo a partir del Enero del 2014, conforme a los porcentajes establecidos en el documento publicado el día 15 Agosto del 2012, emitido por la CONAC llamado PARAMETROS DE ESTIMACION DE VIDA UTIL.

**Depósitos en Garantía**

El saldo corresponde al registro por parte de la unidad administradora Fray Antonio Alcalde de \$68,145.00 como depósito solicitado por la Comisión Federal de Electricidad como garantía anticipo por la instalación de un transformador en dicha unidad hospitalaria.

**Subsidio para el Empleo:**

Se refiere al subsidio que se otorga al trabajador de este organismo como resultado del cálculo mensual de impuestos pendiente de acreditar en pago provisional.

**Impuestos por Pagar:**

El saldo acumulado, pertenece a las retenciones efectuadas por concepto de ISPT, así como el ISR retenido por honorarios, correspondientes a las unidades administradoras.

**Acreedores Diversos:**


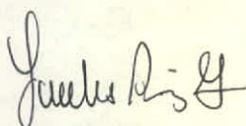
En su saldo se integran los importes correspondientes a las aportaciones que realizan, El Sindicato Único de Trabajadores del Hospital Civil de Guadalajara a los Trabajadores afiliados y el OPD Hospital Civil de Guadalajara para la integración del fondo de ahorro capitalizable de los trabajadores (FONAC).

Lo anterior originado en virtud de que la administración del citado fondo está a cargo del organismo registrándose en una cuenta bancaria aperturada para dicho fin.

En la Dirección General se integra la cuenta denominada inspección de obra 5 al millar de los recursos destinados a las obras contratadas en los ejercicios presupuestales 2004 a 2014; misma que se utiliza para la integración de las retenciones marcadas en los pagos efectuados por el contrato de procedes, que a su vez son liquidadas a la Contraloría General del Estado.

**Fondos Fijos Radicados por pagar:**

Esta cuenta representa el importe otorgado por la Dirección General a las Unidades Hospitalarias (2)



### **Proveedores:**

En las unidades administradoras Fray Antonio Alcalde y Dr. Juan I. Menchaca los ingresos a los almacenes tienen como contra cuenta la de proveedores, la cual disminuye su saldo con los pagos que la Dirección General realiza a los documentos que fueron recibidos por dichos almacenes.

### **Patrimonio:**

En 1997 se constituyeron como Organismo Público Descentralizado los Hospitales Civiles, existiendo en la unidad administradora Fray Antonio Alcalde estados financieros, a los cuales se les dio seguimiento, en donde se identificó un importe de 38.1 millones de pesos correspondientes al registro de una aportación inicial y un incremento por la construcción del edificio llamado Torre de Especialidades.

Con respecto a la unidad administradora Dr. Juan I Menchaca, el patrimonio se genera a partir del cierre del ejercicio de 1998, fecha en que se elabora un Balance de Situación.

En Dirección General el patrimonio se conforma con el resultado de las operaciones de los ejercicio de 1997 a la Fecha.

### **Cuentas de orden:**


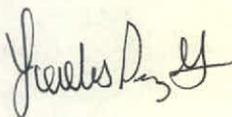
En la cuenta de Mercancías en contingencia, se refleja el importe denunciado por la mercancía sustraída de los almacenes y farmacia de las unidades administradoras Fray Antonio Alcalde y Juan I. Menchaca de los cuales se hace un seguimiento hasta su resolución.

En la cuenta deudora denominada Seguro Popular C. O. y la cuenta acreedora denominada C.O. Seguro Popular, se registran los saldos pendientes de liquidar por parte de Seguro Popular a las unidades Hospitalarias Fray Antonio Alcalde y Dr. Juan I. Menchaca.

Así mismo se incorporan en la Unidad Hospitalaria Juan I. Menchaca en la cuenta deudora denominada Cuotas de recuperación y la cuenta acreedora denominada Recuperación de Cuotas en las cuales se registro la sustracción del corte de caja de la cual lleva seguimiento la Coordinación Jurídica del OPD

A partir del Ejercicio 2011 se agregan las cuentas de Orden de Presupuesto a los Estados Financieros consolidados en las cuales se refleja el avance presupuestal a la fecha, desglosado en las siguientes cuentas: **Presupuesto Autorizado**, que representa el presupuesto autorizado por el Congreso de la Unión para el ejercicio 2012, **Presupuesto Comprometido**, representa el presupuesto apartado ya en Órdenes de Compra solo en lo que se refiere al capítulo 2000, 3000 y 5000, **Presupuesto Ejercido** que representa todo lo que ya se recibió para su pago, **Presupuesto Pagado**, que representa lo que realmente ya genero un egreso del presupuesto, y por último el **Presupuesto por ejercer**, representa la que aún queda disponible del presupuesto.

El capitulo mil por su naturaleza se registro en Presupuesto autorizado, y automáticamente pasa a la cuenta de Pagado, dejando solo el saldo por Ejercer de lo que aun no se ha pagado a la fecha del ejercicio.



## ESTADO DE RESULTADOS

### INGRESOS:

#### **Ingresos vía Presupuesto:**

*Es el concepto principal de ingresos del organismo, reflejando el presupuesto radicado por el Gobierno del Estado y de la Federación para la operatividad hospitalaria.*

*Se sub-clasifica en recurso federal, el cual sólo se destina al pago de nómina y el recurso estatal, se destina al pago de nómina y al gasto de operación.*

#### **Ingresos por Actividades Propias:**

*Este rubro representa los ingresos de los siguientes conceptos:*

#### **Cuotas de recuperación:**

*Integra la recuperación de los servicios médicos otorgados por las unidades hospitalarias, a los pacientes de población abierta.*

*De igual manera se registran los ingresos percibidos de la unidad Hospitalaria Fray Antonio Alcalde y Juan I. Menchaca por la prestación de servicios médicos al Sistema de Protección Social en Salud (Seguro Popular en Jalisco) y a la Comisión Nacional de Protección en Salud (Gastos Catastróficos y Seguro Médico para una Nueva Generación), las cuales corresponden a los pagos por los pacientes atendidos.*

*En las unidades administradoras este ingreso se sub-clasifica por área prestadora del servicio.*

#### **Rendimientos Financieros:**


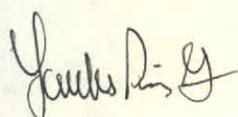
*Se registran los importes obtenidos por concepto de intereses en las cuentas bancarias productivas por la existencia de saldos promedio.*

#### **Otras Percepciones:**

*El saldo representa principalmente los ingresos obtenidos por conceptos distintos a la prestación de un servicio médico/hospitalario como son venta de chatarra, renta de espacios para máquinas expendedoras, reembolso por faltas en el servicio contratado para vigilancia en las unidades hospitalarias, licitaciones, bonificaciones de seguros, recuperación por incidencias, entre otros.*

#### **Donativos:**

*En esta cuenta se acumulan los donativos otorgados a este organismo tanto en especie como en efectivo.*



### ***Ingresos Federales en Salud:***

*Esta cuenta integra los recursos proporcionados por el gobierno federal para programa PROCEDES (programa de calidad equidad y desarrollo en salud), DGDIF (Dirección General de desarrollo de la infraestructura física), DGPLADE (Dirección General en Planeación y Desarrollo en Salud) y DGPOP (Dirección General de Programación Organización y Presupuesto)*

### **INGRESOS**

*Se realizo la conciliación de Ingresos al mes de Octubre 2014 por concepto de transferencias a unidad administradora existiendo diferencia de \$0.00 por en la Unidad Hospitalaria FAA (3). En la Unidad Hospitalaria Dr. Juan I. Menchaca existe una diferencia por \$0.30 por redondeo (4)*

### **EGRESOS**

*Los gastos del organismo se registran conforme al clasificador por objeto del gasto del Gobierno del Estado a nivel de partida presupuestal agrupándose por capítulo*

*Las cuentas agrupadoras son las siguientes:*

#### ***Servicios personales:***

*Esta cuenta integra el pago de nomina al personal. Durante el mes de Octubre del 2014 se realizo una reclasificación en la Unidad Hospitalaria Fray Antonio Alcalde de la cuenta 081-0161 a la cuenta 080-0161, este registro se refiere a un cambio de partida que anteriormente pertenecía al capítulo 1000 y para el ejercicio 2014 se modifico al capítulo 3000, generando con ello la inclusión de esta partida como parte del Acta de Nómina del Organismo Público Descentralizado Hospital Civil de Guadalajara.*

#### ***Materiales y suministros:***

*En esta cuenta se registra la compra de materiales y suministros.*

#### ***Servicios generales:***

*Esta cuenta integra los pagos de servicios y mantenimiento.*

#### ***Otros Proyectos:***

*Se refiere entre los más importantes a los gastos efectuados en el Congreso de Avances en Medicina.*


#### ***Gastos financieros:***

*Refleja las comisiones y situaciones bancarias*

#### ***Depreciaciones:***

*Su saldo muestra el importe devengado de los activos fijos existentes calculado en forma mensual.*

*Juanes Pérez*



**Transferencias a unidad administradora:**

Tiene por objeto identificar los recursos que la unidad administradora Dirección General aplica por la emisión de solicitudes de aprovisionamiento que generan a su vez, órdenes de compra, trabajo u obra, programadas o directas, así como los cargos que por servicios contratados correspondan, así como el pago de nómina efectuado por el concepto de sueldos de las unidades administradoras Dr. Juan I. Menchaca y Fray Antonio Alcalde por el ejercicio de su presupuesto;


Se realizó la conciliación de Egresos por transferencias entre la Unidad Hospitalaria Fray Antonio Alcalde y la Coordinación General de Finanzas, originándose una diferencia de \$-13,502.74 (5) correspondiente a un cargo no registrado por la Unidad Hospitalaria.

En la conciliación de Egresos por transferencias de Unidad Hospitalaria Dr. Juan I. Menchaca se integra por una diferencia de \$-3.00 por redondeo (6).




LCP. Xochitl Ochoa Fierros

Jefe Departamento Recursos Financieros  
Fray Antonio Alcalde



LAP. Benjamín Amezcua Ascencio

Coordinador General de Finanzas



LCP. Ma. Lourdes Pérez Gómez

Jefe Departamento Recursos Financieros  
Dr. Juan I. Menchaca